

## الوراثة الجزيئية

### قبل أن تقرأ

قبل أن تقرأ هذا الفصل، ما رأيك في العبارات الواردة أدناه؟ اقبل الإجابات المعقولة جميعها.

1. اكتب م إذا كنت موافقاً على العبارة.
2. اكتب غ إذا كنت غير موافق على العبارة.

قبل القراءة	الوراثة الجزيئية	بعد القراءة
	• اكتشف جيمس واطسون وفرانسيس كريك أن DNA هو مادة الوراثة.	غ
	• يحدث تضاعف DNA بالطريقة نفسها في حقيقة النوى وبدائية النوى.	غ
	• تنتقل المعلومات في الخلية من DNA إلى RNA إلى البروتين.	م
	• الطفرة هي تغير دائم في DNA الخلية.	م

### دفتر العلوم

تتميز المهور التي تعيش في جزر شيتلاند في سكوتلاندا بقامة قصيرة، وشعر كثيف، وقوة، وتحمل؛ لذا تتحمل العيش في بيئاتها القاسية. كيف تعتقد أن DNA في هذه الجماعة الحيوية قد تغير عبر الزمن؟

اقبل الإجابات المعقولة جميعها

---



---



---



---



---



---



---



---

## الوراثة الجزيئية

### 1 - 6 المادة الوراثية: DNA

الفكرة  
الرئيسية

التفاصيل

تصفح القسم 1 من هذا الفصل. حدد نتائج ثلاث تجارب متعلقة بـ DNA.

1. اقبل الإجابات المعقولة جميعها.

1.

2.

3.

استعن بكتابك المدرسي أو أحد المعاجم العلمية لتعريف الحمض النووي.

جزيئات حيوية معقدة تخزن المعلومات الخلوية في صورة شفرة.

مراجعة  
المفردات

الحمض النووي

استعن بكتابك المدرسي أو أحد المعاجم العلمية لتعريف كل مفردة، وفي الصندوق

على اليسار، ارسم رسمًا يساعدك على تذكر كل مفردة.

المفردات  
الجديدة

الجزيء الحلزوني

المزدوج

يتكون شكل جزيء DNA من سلسلتين

من النيوكليوتيدات ملتفتين إحداهما

حول الأخرى، وترتبطان معًا بالقواعد

النيتروجينية.

تركيب يوجد في الكروموسومات، يتكون من

DNA ملتف حول بروتينات الهستونات.

الجسيم النووي

(نيوكليوسوم)

عرف مفردة التحول موضحةً معناها العلمي.

التسبب في تغيير النوع.

المفردات  
الأكاديمية

التحول

## 1 - 6 المادة الوراثية: DNA (يتبع)

الفكرة  
الرئيسية

التفاصيل

أكمل الجدول التالي حول علماء الوراثة واكتشافاتهم.

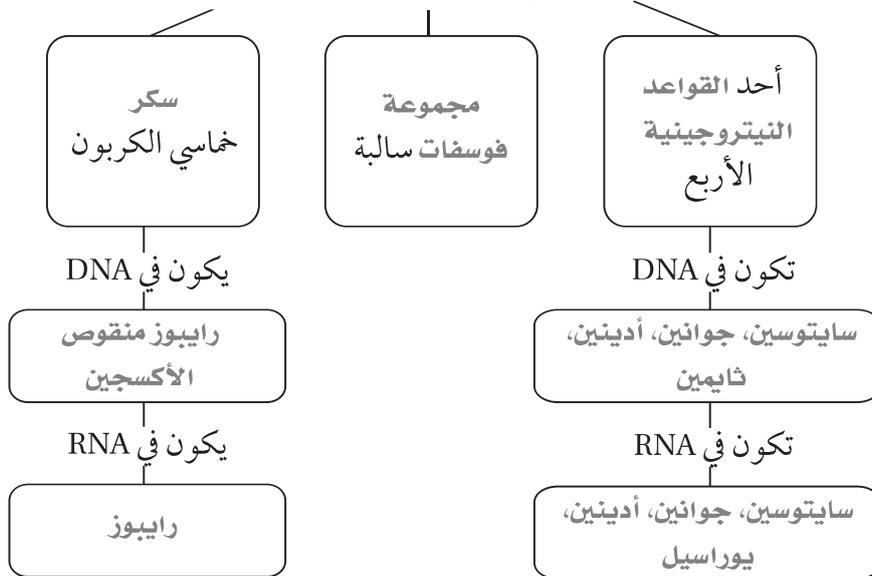
السنة	الاكتشاف	العالم
1928	اكتشف عامل التحول الذي يمكن أن يغير البكتيريا الخسنة إلى بكتيريا ملساء	فريدريك جريفيث
1931	حدّد DNA بوصفه عامل التحول	أزوالد أفري
1952	أثبتنا أن DNA هو المادة الوراثية في الفيروس	ألفرد هيرشي ومارثا تشيس
1953	اكتشفا التركيب الحلزوني المزدوج لجزيء DNA	جيمس واطسون وفرانسيس كريك

www.almanahj.com

نظم خصائص النيوكليوتيدات بإكمال المنظم البياني التالي.

## خصائص النيوكليوتيدات

تحتوي النيوكليوتيدات جميعها



## اكتشاف المادة الوراثية

وجدت هذه المعلومات في الصفحة

174-177 كتاب الطالب

64-66 كتاب أساسيات القراءة

في الأحياء

## تركيب د.ن.أ (DNA)

وجدت هذه المعلومات في الصفحة

177-180 كتاب الطالب

67-68 كتاب أساسيات القراءة

في الأحياء

## 1 - 6 المادة الوراثية: DNA (يتبع)

الفكرة  
الرئيسية

## التفاصيل

صمّم أداة ذاكرة (المنظم التخطيطي - التلخيص) تساعدك على تذكر كيف ترتبط أزواج القواعد النيتروجينية بعضها ببعض.

اقبل الإجابات المعقولة جميعها التي تربط الأدينين مع الثايمين والسيتوسين مع الجوانين.

حلّل جزيء DNA بتوضيح كيف تطبق الكلمات التالية عليه. استخدم الرسم في دعم تفسيرك في كل حالة.

وجدت هذه المعلومات في الصفحة

كتاب الطائب	179
كتاب أساسيات القراءة في الأحياء	68

الرسم	الكلمة ومعناها
اقبل الإجابات المعقولة جميعها.	متّم: تشكل القواعد النيتروجينية أزواجاً داخل الجزيء.
	حلزون أي شيء يلتف بعضه حول بعض.
	مزدوج (كما في الحلزوني المزدوج): يتكون DNA من سلسلتين ملتفتين إحداهما حول الأخرى.

لخص وأعد صياغة كيف يمكن لسلسلة DNA التي تتكون من 200 مليون من النيوكليوتيدات أن تترتب داخل خلية؟

تلتف السلسلة الطويلة من DNA حول مجموعة من البروتينات تشبه الخرز تسمى

الهستونات لتكوين الجسيم النووي (النيوكليوسوم). تتجمع النيوكليوسومات معاً لتكون

أليافاً كروماتينية، يلتف بعضها على بعض لتكوّن الكروموسوم.

تركيب الكروموسوم  
وجدت هذه المعلومات في الصفحة

كتاب الطائب	180-181
كتاب أساسيات القراءة في الأحياء	68

## لخص

وضّح كيف دعم تركيب DNA الذي اقترحه واطسون وكريك قاعدة تشارجاف؟

أظهرت بيانات تشارجاف أنه في أي مخلوق حي، يكون عدد قواعد البيورينات في DNA (A و G) دائماً مساوياً لعدد قواعد

البيرميدينات (T و C). أظهر نموذج واطسون وكريك أن A تشكل زوجاً مع T، و G تشكل زوجاً مع C، لذا فإن  $A=T$ ،  $C=G$ .

## الوراثة الجزيئية

## 2-6 تضاعف DNA

الفكرة  
الرئيسية

التفاصيل

تصفح القسم 2 من هذا الفصل ، واكتب ثلاثة أسئلة تتبادر إلى ذهنك من خلال قراءتك للعناوين وشروح الرسوم.

1. اقبل الإجابات المعقولة جميعها.

2.

3.

استعن بكتابك المدرسي أو أحد المعاجم العلمية لتعريف DNA.

جزء DNA الذي يعدّ النمط (الأساسي) اللازم لبناء سلسلة DNA جديدة.

مراجعة  
المفردات

القالب

www.almanahj.com

المفردات  
الجديدة

استعن بكتابك المدرسي أو أحد المعاجم العلمية لتعريف كل مفردة، ثم تفحص هذا الجزء لإيجاد جملة تحوي مفردة منها. اكتب هذه الجملة. ستتنوع الجمل.

إنزيم يساعد على تكوين روابط بين النيوكليوتيدات باستخدام سلسلة من DNA تعمل عمل قالب.

إنزيم بلمرة DNA

قطعة صغيرة من DNA تصنع على شكل قطع صغيرة في الاتجاه من 3 إلى 5 عن طريق إنزيم بلمرة DNA.

قطعة أوكازاكي

طريقة في تضاعف DNA تنفصل خلالها سلاسل DNA الأصلية وتعمل عمل قالب، فينتج جزء DNA مكون من سلسلة أصلية وأخرى جديدة.

التضاعف شبه  
المحافظ

## 2 - 6 تضاعف DNA (يتبع)

الفكرة  
الرئيسية

التفاصيل

صِف تضاعف DNA شبه المحافظ.

تضاعف DNA شبه

المحافظ

وجدت هذه المعلومات في  
الصفحة

182 كتاب الطالب

69 كتاب أساسيات القراءة

في الأحياء

النموذج	خلال التضاعف، فإن السلاسل الأصلية	يتكون DNA الجديد من
التضاعف شبه المحافظ	تتفصل وتعمل عمل قالب	سلسلة أصلية وأخرى جديدة

رتب واعمل نموذجًا لكل خطوة في عملية تضاعف جزيء DNA. اكتب حول ما يحدث، وارسم جزيء DNA في أثناء مروره في كل خطوة. وفي الصندوق الأخير، صِف نواتج التضاعف وارسمها. اقبل الإجابات المعقولة جميعها.

A. ينسخ DNA. B. ترتبط النيوكليوتيدات في الخلية مع السلسلتين المنفصلتين (A مع T و C مع G).	C. يستمر الجزيء بالانفكاك، ويستمر تطابق النيوكليوتيدات وارتباطها.
D. يتكون جزيئان جديدان من DNA، يحوي كل منهما سلسلة أصلية وأخرى جديدة.	

حلل كيف يعمل جزيء DNA عمل قالب؟

تتطابق النيوكليوتيدات مع المتممة لها في السلسلة الأصلية، لذا يكون الجزيئان الجديدان مطابقين للجزيء الأصلي.

## 2 - 6 تضاعف DNA (يتبع)

الفكرة  
الرئيسية

التفاصيل

أكمل الجدول أدناه حول دور البروتين في تضاعف DNA. تم عمل الأولى لمساعدتك.

وجدت هذه المعلومات في  
الصفحة

183-184 كتاب الطالب

70 كتاب أساسيات القراءة

في الأحياء

دور ( نشاط ) البروتين	مرحلة تضاعف DNA	البروتين
فك DNA وفصله.	فك الالتواء	إنزيم فك التواء DNA
ربط قطع DNA بعد إزالة إنزيم RNA البادئ.	الربط	إنزيم ربط DNA
تكوين سلسلة جديدة بارتباط القواعد في أزواج، إزالة إنزيم RNA البادئ وملؤها في DNA.	ارتباط القواعد في أزواج	إنزيم بلمرة DNA
إضافة قطعة RNA الأولية إلى كل سلسلة من سلاسل DNA.	فك الالتواء	إنزيم RNA البادئ
بقاء السلاسل منفصلاً بعضها عن بعض خلال عملية التضاعف.	فك الالتواء، ارتباط القواعد في أزواج	البروتينات المرتبطة مع السلاسل المنفردة

## لخص

حلل كيف يتسق نشاط إنزيم بلمرة DNA مع نموذج واطسون وكريك في التضاعف شبه المحافظ؟  
توقع واطسون وكريك أن تضاعف DNA شبه محافظ، مما يعني أن السلسلة الأصلية تعمل عمل قالب للسلسلة الجديدة.  
وانزيم بلمرة DNA يعمل على تكوين السلسلة الجديدة باستخدام السلسلة الأصلية في DNA بوصفها قالباً.

## الوراثة الجزيئية

### 3 - 6 DNA و RNA ، والبروتين

الفكرة  
الرئيسية

التفاصيل

تصفح العناوين والكلمات المظللة في هذا الجزء من الفصل، توقع شيئين تعتقد أنه ستتم مناقشتهم.

1. اقبل الإجابات المعقولة جميعها.

2.

استعن بكتابك المدرسي أو أحد المعاجم العلمية لتعريف البناء.

تركيب أجزاء أو ارتباط بعضها مع بعض لتكوين شيء كامل.

مراجعة  
المفردات

البناء

المفردات  
الجديدة

اكتب المفردة الصحيحة في العمود إلى اليمين مقابل كل تعريف.

عملية يتم فيها بناء سلسلة RNA من DNA.

عملية النسخ

مجموعة من ثلاث قواعد نيتروجينية في DNA أو RNA التي تشفر حمضًا أمينيًا معينًا. حمض نووي يتكون من سكر الرايبوز والفوسفات والقواعد النيتروجينية أدينين، وجوانين، وسيتوسين، ويوراسيل.

الشفرة الوراثية

RNA

قطع مرتبة ومتسلسلة في DNA يتم نسخها ثم إزالتها من جزيء RNA النهائي.

إنترون

عملية يوجه فيها RNA بناء البروتين.

عملية الترجمة

سلاسل طويلة من RNA بوصفها سلسلة متممة لسلسلة واحدة من DNA.

الرسول RNA

المناطق التي تشفر البروتين من DNA والتي يتم نسخها في RNA وترجمتها إلى بروتين.

الإكسون

جزيئات صغيرة من RNA تنقل الأحماض الأمينية إلى الرايبوسومات .

الناقل RNA

إنزيم ينشط بناء RNA مستخدمًا DNA بوصفه قالبًا.

إنزيم بلمرة RNA

جزيئات من RNA تكون جزءًا من الرايبوسوم.

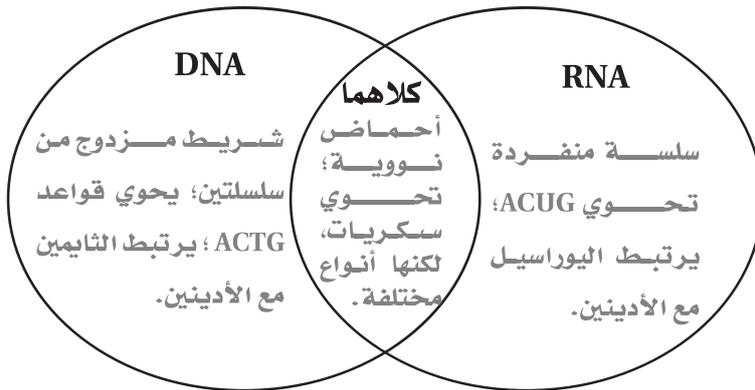
الرايبوسومي RNA

## 3 - 6 DNA و RNA ، والبروتين (يتبع)

الفكرة  
الرئيسية

التفاصيل

قارن بين RNA و DNA بكتابة خمس خصائص على الأقل لتركيبهما ومكوناتهما في شكل فن التالي. اقبل الإجابات المعقولة جميعها.



المبدأ الأساسي  
وجدت هذه المعلومات في  
الصفحة

185-186 كتاب الطالب

71 كتاب أساسيات

القراءة في الأحياء

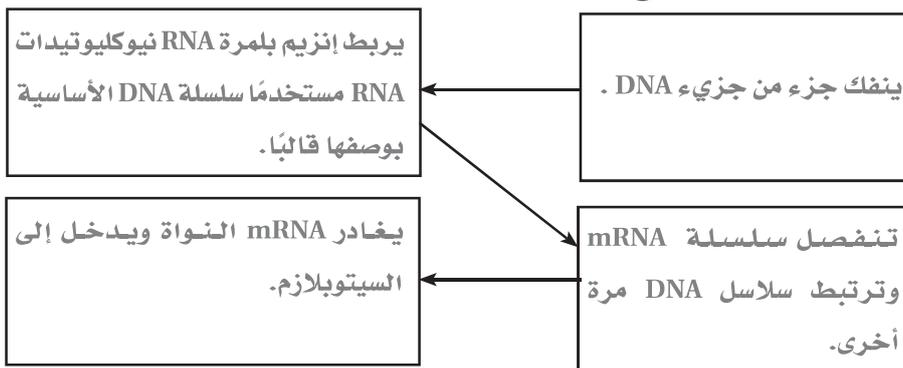
اذكر نص المبدأ الأساسي في علم الأحياء.



قارن وظيفة كل نوع من جزيئات RNA بإكمال الجدول التالي.

الوظيفة	نوع RNA
يحمل المعلومات الوراثية من DNA في النواة ليوجه بناء البروتينات في السيتوبلازم.	mRNA
يكون جزءاً من الرايبوسوم.	r RNA
ينقل الأحماض الأمينية إلى الرايبوسومات.	t RNA

رتب خطوات عملية نسخ RNA.



## 3 - 6 DNA و RNA ، والبروتين (يتبع)

الفكرة  
الرئيسية

## التفاصيل

## الشفرة

وجدت هذه المعلومات في  
الصفحة \_\_\_\_\_

187-190 كتاب الطالب

72 كتاب أساسيات

القراءة في الأحياء

حدّد أربعة أمثلة لكودونات واكتب التعليمات التي تحددها.

1. (GCU) الألانين.

2. (AAA) لايسين.

3. (AUG) ميثيونين، ينقل تعليمات للرايبوسوم أن هذا بداية سلسلة من الأحماض  
الأمينية.

4. (UAA) وقف، ينقل تعليمات للرايبوسوم أن هذا انتهاء سلسلة من الأحماض الأمينية.

اعمل نموذجًا لحركة جزيئات tRNA مبيّنًا عملية الترجمة.

يجب أن تبين الرسوم حركة جزيئات tRNA نحو الرايبوسوم، وهي تحمل أحماضًا  
أمينية. وبعد ارتباط الحمض الأميني مع حمض أميني آخر، يتحرك tRNA مبتعدًا  
لنقل حمض أميني آخر.

## لخص

أنشئ لوحة تدفق لوصف عملية تكوين البروتين. صِف نشاطات DNA وأنواع RNA الثلاثة في هذه  
العملية. اقبل الإجابات المعقولة جميعها.

